

برگزاری آزمون تشریحی در شاد + راهنما تصویری گام به گام

از زمان همه‌گیری کرونا، کلاس‌های حضوری مدارس به دلیل جلوگیری از شیوع بیماری متوقف شدند. به دنبال آن جهت حضور به صورت مجازی در کلاس‌ها برنامه‌های متفاوت آنلاین مانند شاد برای دانش آموزان ایجاد شدند. در حال حاضر امکان **برگزاری آزمون تشریحی در شاد** وجود دارد و دانش آموزان می‌توانند از آن استفاده کنند. دانش‌آموزان برای شرکت در آزمون‌های آنلاین در ساعت‌های تعیین شده از سوی معلم از طریق این اپلیکیشن در امتحانات شرکت می‌کنند. برای پاسخ به سوالات آزمون، دانش آموزان باید با نحوه پاسخگویی به سوالات در اپلیکیشن شاد و نحوه برگزاری امتحانات در برنامه شاد آشنایی داشته باشند تا بتوانند به درستی به سوالات مربوط به هر آزمون پاسخ دهند. در غیر این صورت ارزیابی و بررسی سطح علمی دانش‌آموزان به طور مناسب امکان پذیر نخواهد بود.

با توجه به این که در ادامه کلیه فرایندهای برگزاری امتحانات در برنامه شاد را بیان خواهیم کرد، اما شما در صورت تمایل برای دسترسی سریع به جواب سوالات خود می‌توانید با مشاوران ایران تحصیل به شماره تلفن **9099075307** تماس حاصل فرمایید.

نحوه برگزاری امتحانات تشریحی در شاد

همان گونه که اشاره شد، ابتدا معلمان بایستی نسخه جدید برنامه را دریافت و نصب کرده و بعد از آگاهی از نحوه ساخت آزمون آنلاین، نسبت به طرح سوالات برای دانش‌آموزان و انتشار آن در اپلیکیشن اقدام کنند. یکی از بهترین روش‌های ارائه شده در ارتباط با غیر حضوری بودن مدارس، موضوع برگزاری آزمون‌های تشریحی از طریق اپلیکیشن شاد است که معلمان می‌توانند با استفاده از این روش از میزان یادگیری دروس ارائه شده اطمینان پیدا کنند.

□ اطلاعیه

در نسخه به‌روز شده شاد قابلیت‌های کاربردی مانند داشبورد‌های مدیریتی برای نظارت بیشتر مدیران مدارس بر کیفیت آموزشی، امکان برقراری مکالمات گروهی با هدف افزایش سرعت ارتباطی بین دانش‌آموزان و معلمان ایجاد شده است.



نحوه برگزاری امتحانات تشریحی در شاد

irantahsil.org

از آنجا که امکان برگزاری آزمون تشریحی در شاد به تازگی در آن اضافه شده و ممکن است بسیاری از کاربران اطلاعات کافی از نحوه برگزاری امتحانات در برنامه شاد و شرکت در این آزمون نداشته باشند، لذا در ادامه به راهنمای تصویری و گام به گام برگزاری آزمون تشریحی در برنامه شاد اشاره خواهیم کرد.

راهنمای تصویری برگزاری آزمون تشریحی در برنامه شاد

شما برای برگزاری امتحانات تشریحی برنامه شاد طبق دستورات زیر در آن وارد کنید.

1. ابتدا وارد برنامه شاد شده و گزینه "مدرسه من" را انتخاب نمایید.



2. از بین گزینه های موجود نام خود را به عنوان دبیر انتخاب کنید.

ایران تحصیل
irantahsil.org

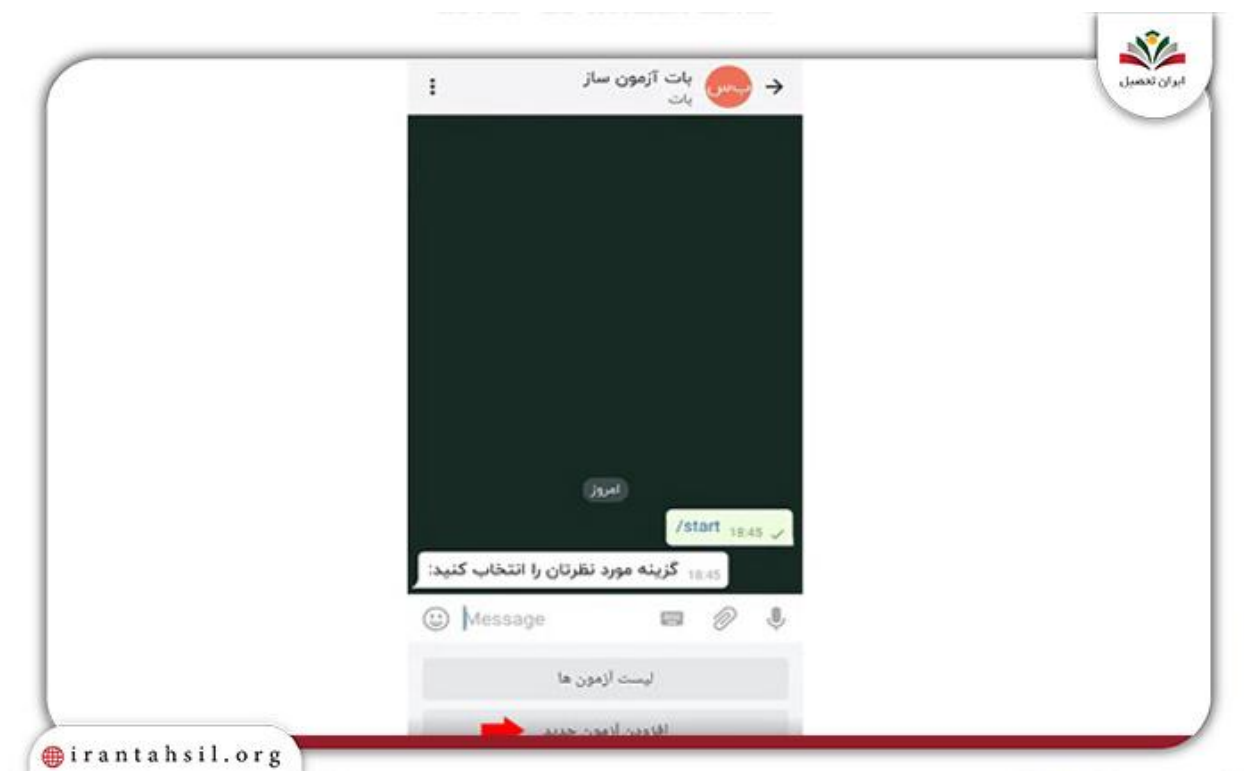


3. سپس گزینه آزمون را انتخاب کرده و وارد شوید.
جهت کسب اطلاعات بیشتر در مورد [مشکلات برنامه شاد](#) و راهنما رفع مشکل اینترنت روی لینک کلیک کنید.



4. گزینه آزمون جدید را انتخاب کنید و نام آزمون مورد نظر خود را وارد نمایید.

ایران تحصیل
irantahsil.org



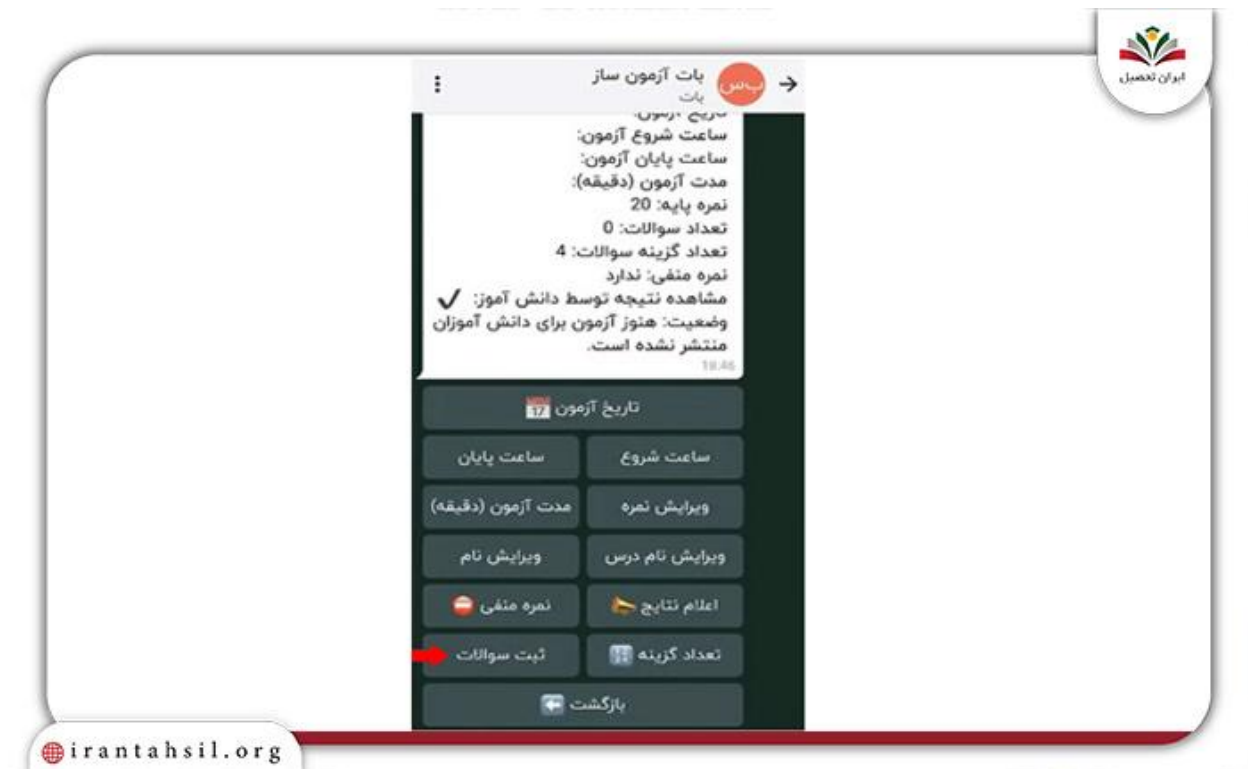
5. از قسمت تنظیمات زمان شروع و پایان آزمون را مشخص کنید. سپس مدت زمان برگزاری آزمون را تعیین کنید.

ایران تحصیل
irantahsil.org



6. سوالات مورد نظر خود را به صورت تشریحی و نگارشی در قالب فایل (عکس یا pdf) آپلود کرده و ثبت کنید و گزینه پایان ثبت سوالات را انتخاب کنید.

برای [دانلود اپلیکیشن شاد آخرین نسخه](#) روی لینک کلیک کنید.



7. در پایان گزینه انتشار آزمون برای کلاس مورد نظر خود را انتخاب کنید.

ایران تحصیل
irantahsil.org



□ اطلاعیه

اینترنت شبکه شاد رایگان است و مسئولان درصدد برطرف کردن مشکل هزینه شبکه شاد هستند تا اقشار محروم نیز بتوانند از امکانات آن استفاده کنند.

نحوه شرکت در آزمون تشریحی شاد برای دانش آموزان

شما برای اطلاع از نحوه برگزاری امتحانات در برنامه شاد می توانید طبق مراحل زیر اقدام کنید.

1. ابتدا وارد اپلیکیشن شده و گزینه "مدرسه من" را انتخاب نمایید.



2. در این مرحله نام خود را به عنوان دانش آموز انتخاب کنید.

ایران تحصیل
irantahsil.org



3. در صفحه باز شده روی گزینه آزمون کلیک کنید.

ایران تحصیل
irantahsil.org



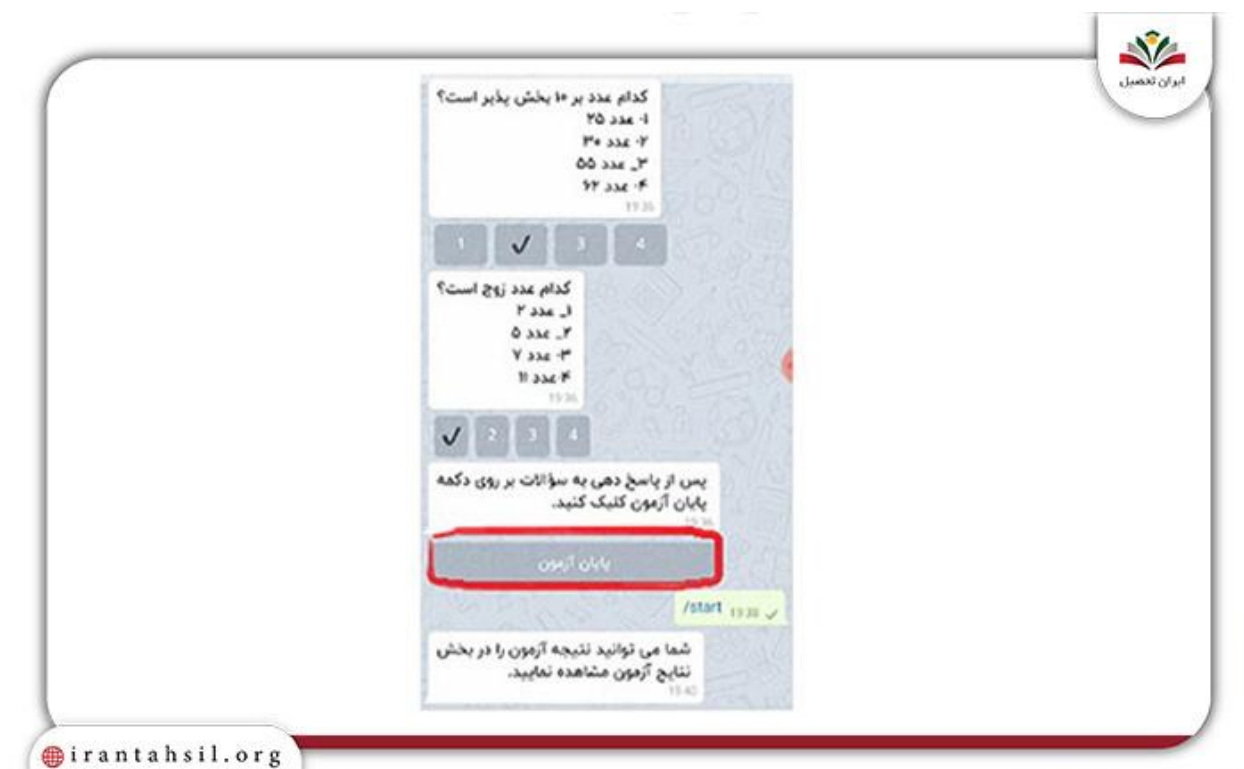
4. اکنون گزینه شرکت در آزمون را انتخاب کنید.

برای ورود به سامانه شاد تحت وب و ورود مستقیم Web.shad.ir روی لینک کلیک کنید.

irantahsil.org



5. در این مرحله به سوالات ارائه شده به صورت تستی یا تشریحی دهید و در انتها روی گزینه اتمام آزمون کلیک نمایید.



اخبار جدید نرم افزار شاد

رونمایی از نسخه جدید برنامه شاد

در ۲۲ مهر ماه ۱۴۰۲ از آخرین نسخه برنامه شاد با حضور رضا مراد صحرایی؛ وزیر آموزش و پرورش به همراه هیاتی از مدیران ارشد این وزارتخانه رونمایی شد. این مراسم در مرکز مانیتورینگ پلتفرم‌های دیجیتال همراه اول و محل پشتیبانی آن برگزار شد. در نسخه جدید (۳.۵.۳) اپلیکیشن شاد بروز رسانی‌های ویژه‌ای انجام شده است و آن را از حالت استاتیک به حالت دینامیک تغییر دادند. از هوش مصنوعی برای پایش محتوا در همه کانال‌ها و گروه‌ها استفاده کردند؛ بنابراین شما می‌توانید مطلبی را به راحتی در گروه‌ها و کانال‌های مختلف خود جستجو کنید.

اگر می‌خواهید با چگونگی [ورود به برنامه شاد با گوگل](#) آشنا شوید بر روی لینک کلیک کنید.

از دیگری ویژگی‌های جدید برنامه شاد، امکان تشخیص مشاهده‌کنندگان در گروه‌ها است. شما در این نرم‌افزار می‌توانید حساب کاربری خود را منتقل کنید و کارهای زیادی را انجام دهید.

خلاصه مطالب

در این مقاله به برگزاری آزمون تشریحی در شاد اشاره کردیم. از آنجا که این ویژگی به تازگی به برنامه شاد اضافه شده است، داشتن اطلاعات کافی از نحوه برگزاری امتحانات در برنامه شاد به صورت تستی و تشریحی از سوی معلمان و نحوه شرکت در آن از سوی دانش آموزان امری ضروری است. به همین دلیل در بالا اطلاعات کاملی را در مورد آن بیان کردیم. چنانچه در خصوص نحوه برگزاری آزمون و پاسخ به سوالات تشریحی سوال داشته باشید، می توانید با مشاوران ما در ایران تحصیل با شماره تلفن 9099075307 تماس بگیرید.

جهت دانلود پی دی اف مقاله [کلیک](#) کنید.

ایران تمصیل
irantahsil.org